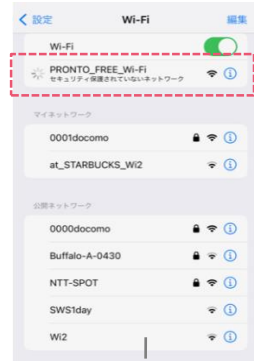


[インターネット接続の流れ]

① SSIDに接続



初回利用

SSID接続後にポータルTOPが表示されない場合、SSID接続しながらhttpのサイト等にアクセスすれば表示されます

2回目以降利用

接続回数超過時



接続回数超過

② Wi-FiポータルTOP (初回)



メールアドレス
利用登録

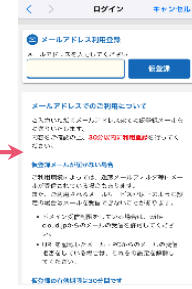
SNSアカウント
利用登録

② Wi-FiポータルTOP (2回目以降)




利用するボタン押下

③ メールアドレス入力




④ 利用仮登録



⑤ 利用本登録 (メール)



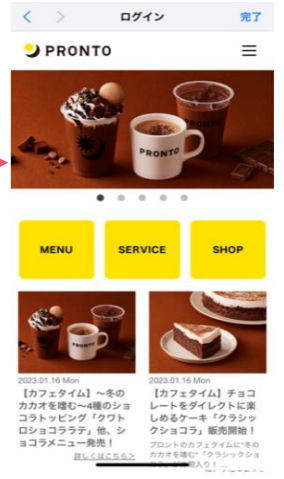
⑥ インターネット接続完了



自動遷移

④ インターネット接続完了

⑦ ランディングページ



Androidは端末OS仕様のためランディングページが表示されずにインターネット接続となります

ログイン

③ SNSログインページ (各SNS会社が運営するWebサイト)

